

Produktblad Tillbehör

Spröjs

Spröjs till fastkarmar


Till våra fastkarmar använder vi samma 30 mm löstagbara spröjsprofil. De sätts fast på fönstren med speciellt anpassade clips och det är lätt att ta loss spröjsen t.ex. för att underlätta fönsterputsning.

Produktbilder

Grundutförande




LFU1003
30 mm



LFU1003
30 mm insida



LFU1003
30 mm



LFU1003
30 mm insida



LFU1003
30 mm

Produktblad Tillbehör

Spröjs

Spröjs till fastkarmar



LFU1003
30 mm insida



LFI1003
30 mm



LFI1003
30 mm insida



LFI1003
30 mm



LFI1003
30 mm insida



LFI1003
30 mm


Produktblad Tillbehör

Spröjs

Spröjs till fastkarmar



LFI1003
30 mm insida



LFU1003 genomskärning
30 mm löstagbar spröjs



LFI1003 genomskärning
30 mm löstagbar spröjs

Referenser